エホイイカピリ

1 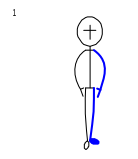	2 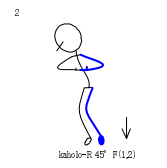 kaholo-R 45° F(1,2)	3 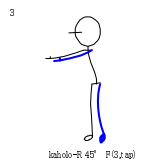 kaholo-R 45° F(3,tap)	4 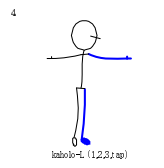 kaholo-L (1,2,3,tap)	5 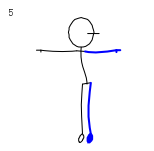 kao-L up
	E HO'I I KA	PILI	E KU'U I〜	〜PO.
ポーズ	胸元で両手を合わせ、左足をタップする。	両手を右45度前へ伸ばす。	右手はそのままに、左手を左45度に広げる	広げた手を反らす。
6  kao-R down	7 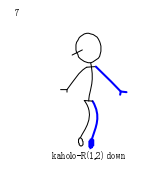 kaholo-R(1,2) down	8  kaholo-R(3,tap) up	9 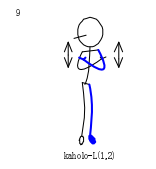 kaholo-L(1,2)	10 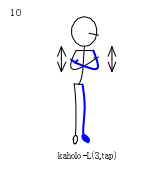 kaholo-L(3,tap)
	E NENE'E	MAI.	E NANEA	MAI
左胸の前で、手のひらを合わせる。	両手の甲を外に向けて広げ、目線は右に。	両手を胸の前で内側にクロスさせ目線は左に。	手首を上下に動かす。目線は右へ。	もう一度手首を上下に動かし、目線は左へ。
11  kao-L	12 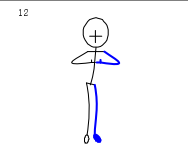 kao-R(1,2,3,tap)	13  kao-L	14 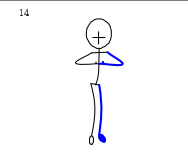 kao-R	15 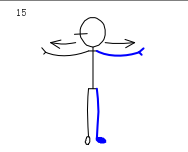 R tap
E	KE	ALO〜	〜HA	E HO'O〜
左手は手のひらを胸元で上に向け、右手は手のひらを上へ右45度に伸ばす。	右手の手のひらを内側にして、胸元へ。	左手の手のひらを上にして左45度に伸ばす。右手は手の平を上にして胸元へ。	左手の手のひらを内側にして、胸元へ。	手のひらを正面に向け顔の横に置き、ひじから上を広げながら、横へ移動。
16 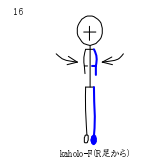 kaholo-F(R足から)	17 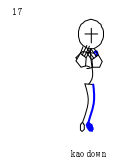 kao down	18 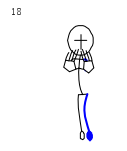	19 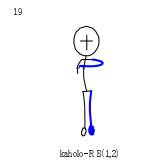 kaholo-R B(1,2)	20 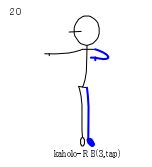 kaholo-R B(3,tap)
〜NIPO	KA	UA.		
手を胸の高さで正面に揃える。	手はそのままで、腰を右、左とスエイする。		右手を胸の高さで伸ばし、左手は胸元で手のひらを下にする。	右手を体の真横へ伸ばす。
21 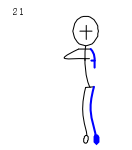 kaholo-L(1,2)	22  kaholo-L(3,tap)	2〜 22 繰り返し	23  kaholo-R F(1,2)	24  kaholo-R F(3,tap)
			HE LEI WE〜	〜HI O'E
左手を胸の高さで伸ばし、右手は胸元で手のひらを下にする。	左手を体の真横へ伸ばす。		腰の高さで、手のひらを上にする。	両手を頭の上まで伸ばす。
25  kaholo-L(1,2,3)	26 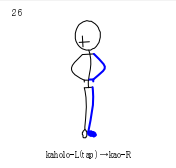 kaholo-L(tap)→kao-R	27 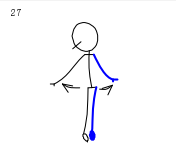 kao-L	28 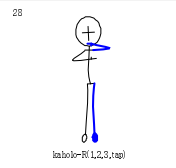 kaholo-R(1,2,3,tap)	29  kaholo-L(1,2)
NO KU'U	NUI KI〜	〜NO.	LEI 'ALA HO'ONAONA	LUA
伸ばした手を、頭の後ろへ回して、レイをかけるように。	手のひらを下に、腰の位置へ戻す。	両手の甲を外に向け広げ、体を正面に向ける。	左手を口元へ、その下に右手を添える。	右胸の前で、左手を上、右手をしたにして手首だけをやわらかく動かす。目は手元に。
30 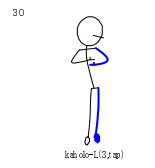 kaholo-L(3,tap)	11〜 14 繰り返し	31 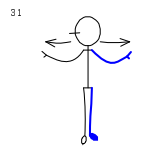 R tap	32 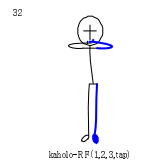 kaholo-R F(1,2,3,tap)	17、18 繰り返し vamp(19~22) 23〜 30 繰り返し 11〜 14 繰り返し 31、32 繰り返し 17、18 繰り返し vamp(19〜22)
I KA POLI		E HA〜	〜NU LIPO	
左胸の前で、手の上下を変えて同様の動きを繰り返す。		手のひらを正面に向け顔の横に置き、ひじから上を広げながら、横へ移動。	両手を口元で揃える。	
33 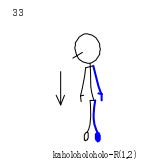 kaholoholoholo-R(1,2)	34  kaholoholoholo-R(3,4) up	35 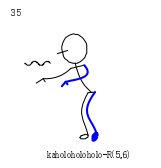 kaholoholoholo-R(5,6)	36  kaholoholoholo-R(7,8)	37 
KA NEHE	A KE KAI	O	KAHA〜	〜
体をダウンさせ、両腕を体の横に、手の甲を正面に向ける。	体を右45度斜めに向け、肘から先だけが動くように、波の手の動きをする。	体を右斜めのままダウンし、波の動きはそのまま続ける。	アップしながら、波の動きを続ける。	立ち上がった状態で、波の動きをもう一度。
38 	39 	40  kaholo hull(1)	41 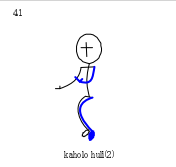 kaholo hull(2)	42  kaholo hull(3,tap)
〜KU〜	〜IOA.	KAI KO'O	HAKU'I	PI〜
右足に体重を乗せ、右手を伸ばし、左手を顔の前でポーズ。	体重を左足に乗せ、右手はそのままで左手を腰の高さまで下げる。	ひじから先を外側に円を描くように交互に動かす。	右外、左外、右外の順に動きは連続させる。	
43  kaholo-L 45° F(1)	44  kaholo-L 45° F(2)	45 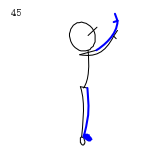 kaholo-L 45° F(3)	46 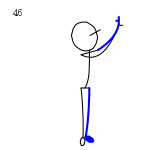 kaholo-L 45° F(tap)	11 〜 14 繰り返し
〜I	KA	PA〜	〜LI	
1度タップし再び左カホロ	正面を向き、体重を少しずつ左へ移動。	手は、40〜43の動作を続け、少しずつ上に持ち上げていく。(左外、右外、左外)	左手を伸ばし、右手を添える。	
47 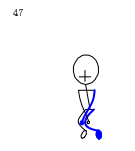 kaholo-R(1)	48 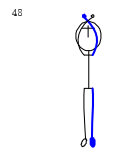 kaholo-R (2)	49 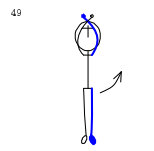 kaholo-R (3)	50 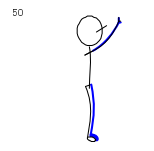 kaholo-R (tap)	51 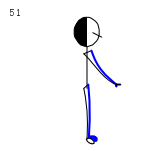 kaholo-L(1,2,3,tap)
PULU〜	〜P E		IHO KA〜	〜UA.
左手を上に、膝の前でクロスさせ手を握る。	アップしながら、手を握ったまま上へ移動させる。	3歩目を踏みながら、左へ体を向けていく。	左向きで、クロスさせていた腕を肩幅に広げ、手も広げる。	指先だけを細かく動かしながら、腰の高さまで下げていく。
52 	vamp(21, 22) 33〜 46 繰り返し 11〜 14 繰り返し 47〜 52 繰り返し vamp(21, 22)	53  kaholo-R(1,2) down	54 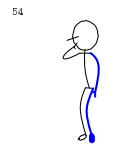 kaholo-R(3)	55 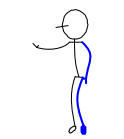 kaholo-R (tap)
		PUANA	'IA	MAI
vampここだけ左向きから正面に向かい、21,22 を繰り返す。		胸元へ右手を移動させ、スカートを左手でもつ。	右手を、胸元から口元へ移動させる。	右手を口元から右斜め前へ伸ばす。
56 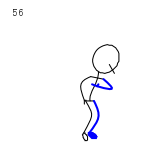 kaholo-L (1,2)	57 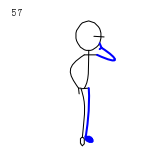 kaholo-L(3)	58  kaholo-L(tap)	5〜 15 繰り返し	59 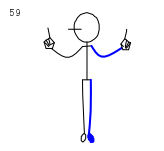 kaholo-R F(1,2)
	E KU'U			E HO'ONI〜
胸元へ左手を移動させ、スカートを右手でつまむ。	左手を、胸元から口元へ移動させる。	左手を口元から左斜め前へ伸ばす。		両手を広げ、人差し指を上に向け手を握る。
60 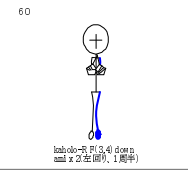 kaholo-R F(3,4) down ami x 2(左回り、1周半)	vamp(19〜22) 53〜 58 繰り返し 5〜 15 繰り返し 59, 60 繰り返し vamp(19〜22)	61 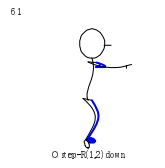 O step-R(1,2) down	62 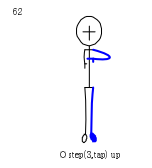 O step(3,tap) up	63 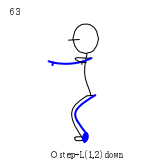 O step-L(1,2) down
KAUA				
人差し指をそのままに、胸の高さで前に伸ばす。		左を向き、右手を体の正面に伸ばし、左手は手のひらを下にして胸の前に。	アップして正面を向く。	右を向き、左手を体の正面に伸ばし、右手は手のひらを下にして胸の前に。
64 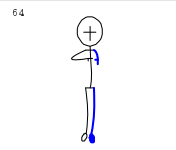 o step-L(3,tap) up	65 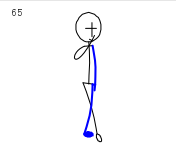 R step B	66 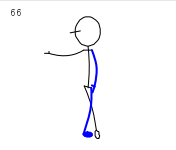		
アップして正面を向く。	口元から左斜め前に、右手を出す。	右手を左斜め前から右斜め前へ移動させ、終わったら、掌を下に、膝を曲げる。		